
	DIRECCIÓN DE TECNOLOGÍAS DE INFORMACIÓN	
	<b>"Cómo capturar una solicitud de beca desde el portal"</b>	Nº: SI-RC43 Nombre: Manual de Usuario Responsable: DTI

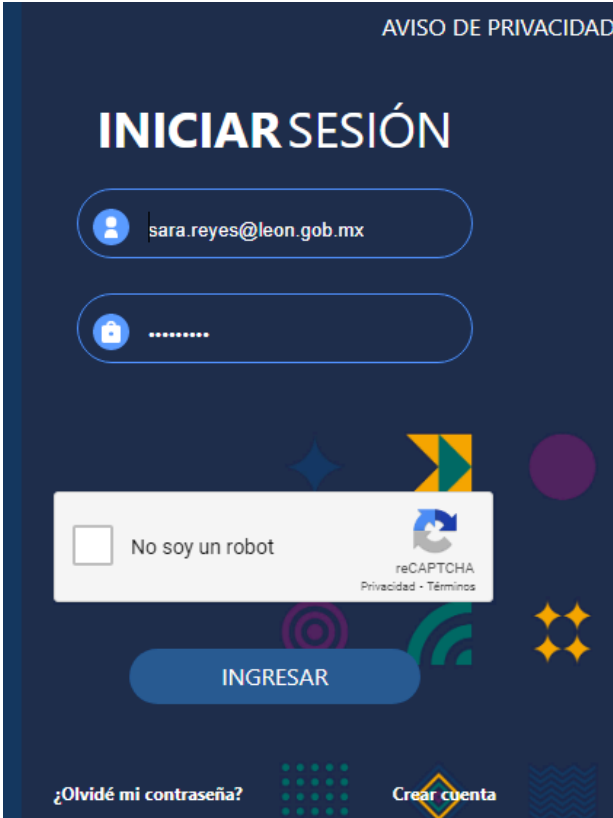
**Objetivo:** Conocer los pasos para realizar la captura de una solicitud de beca.

**Usuario que Aplica:** Ciudadanos

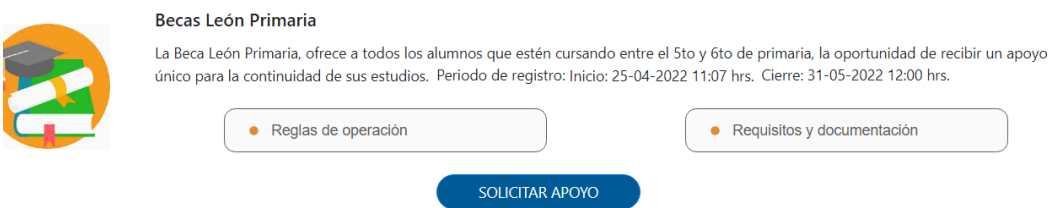
Actividad	Imagen
1. Acceder a la URL <a href="https://apoyos.municipales.leon.gob.mx/">https://apoyos.municipales.leon.gob.mx/</a>	

	DIRECCIÓN DE TECNOLOGÍAS DE INFORMACIÓN	
	<b>"Cómo capturar una solicitud de beca desde el portal"</b>	Nº: SI-RC43 Nombre: Manual de Usuario Responsable: DTI


2. Registra tu CURP o correo y tu contraseña para **Iniciar sesión**.



3. Una vez accediendo con tu cuenta, ubica el tipo de Beca que deseas solicitar y da clic en el botón de **Solicitar Apoyo**.



**Nota:** Recuerda haber leído todas las bases y contar con la documentación digitalizada a la mano.

	DIRECCIÓN DE TECNOLOGÍAS DE INFORMACIÓN	
	"Cómo capturar una solicitud de beca desde el portal"	Nº: SI-RC43 Nombre: Manual de Usuario Responsable: DTI

4 Acepta el aviso de privacidad y da clic en el botón de Continuar.	<div>SOLICITAR APOYO</div> <div><div>Apoyo:</div><div>Becas / Becas León Primaria</div></div> <div><div>Institución que otorga:</div><div>Educación</div></div> <div><p>Para efecto de lo establecido en los artículos 21, fracc. VII de la Ley Federal de Transparencia y Acceso a la Información Pública; artículo 3, 23, 25 fracc. VI, de la Ley de Transparencia y Acceso a la Información Pública para el Estado y los Municipios de Guanajuato; y artículos 3 fracc. I, 34, 35, 36, 37, 38, 39 40, 42 y 62 así como lo dispuesto en el título tercero, capítulo primero de la Ley de Protección de Datos Personales para el Estado y los Municipios de Guanajuato, se garantiza la protección de los datos personales en posesión de los sujetos obligados.</p><p>Otorgo mi consentimiento a la Dependencia para el tratamiento de mis datos personales</p><div><div><input checked="" type="checkbox"/></div> He leído y acepto los términos y condiciones</div><div><div>Cancelar</div><div>Continuar</div></div></div>
5. El Portal abrirá tu solicitud con 7 pestañas, asegúrate de llenar de manera correcta y completa toda la información que se te solicita.  <b>La información debe ser llenada con mayúsculas y minúsculas.</b>  <b>Nota:</b> Los datos del Solicitante, se colocarán de acuerdo a los capturados en tu portal de servicios.	<div>Solicitud de Apoyo</div> <div><div>Datos del Solicitante</div><div>Datos del Beneficiario</div><div>Datos del Padre</div><div>Datos de la Madre</div><div>Datos Escolares</div></div> <div><div>Información Socioeconómica</div><div>Documentos</div></div> <div>Datos del solicitante</div> <div><div>Capturar los datos de la persona que va a cobrar el apoyo (Padre, Madre o Tutor legal)</div><div>Para la pregunta de ¿El solicitante y el beneficiario son la misma persona? responde lo siguiente:</div><div>Si tú eres el estudiante y eres mayor de edad selecciona "SI".</div><div>Si eres el representante legal, padre o tutor selecciona "NO".</div></div>

**"Cómo capturar una solicitud de beca desde el portal"**

Nº: SI-RC43  
Nombre: Manual de Usuario  
Responsable: DTI

6. Guarda la información que hasta el momento llevas capturada en cada una de las pestañas.

**Nota:** Tu solicitud se quedará en un estatus de **En captura**, pero aún no la recibe la Dependencia.

Datos del Solicitante

Datos del Beneficiario

Datos del Padre

Datos de la Madre

Datos Escolares

Información Socioeconómica

✓ Documentos

## Datos del solicitante

Capturar los datos de la persona que va a cobrar el apoyo (Padre, Madre o Tutor legal)  
Para la pregunta de *¿El solicitante y el beneficiario son la misma persona?* responde lo siguiente:  
Si tú eres el estudiante y eres mayor de edad selecciona "SI".  
Si eres el representante legal, padre o tutor selecciona "NO".

¿El Solicitante y el beneficiario son la misma persona? NO ☐ SI ☒

Tipo de representante:

Nombre(s):

Primer Apellido:

Apellido Materno:

CURP:

Sexo:

\*Fecha de Nacimiento: (año-mes-día)

Edo. de Nacimiento:

Estado Civil:

Ocupación:

Nivel Educativo:

☐ ¿Cuenta con alguna discapacidad?

☒ Es un domicilio irregular

Colonia:

Calle:

Código Postal:

No. Exterior:

No. Interior:

Email:

Teléfono 1: (10 dígitos)

Teléfono 2: (10 dígitos)

GUARDAR

Cancelar sin guardar



“Cómo capturar una solicitud de beca desde el portal”

Nº: SI-RC43  
Nombre: Manual de Usuario  
Responsable: DTI

7. Una vez que se completa la información de todas las pestañas da clic en el botón **Guardar.**

Frecuencia de alimentos

Carnes:

MAS DE 5 VECES POR SEMANA

Huevo:

1 A 2 VECES POR SEMANA

Leche:

3 A 5 VECES POR SEMANA

Frutas:

3 A 5 VECES POR SEMANA

Verduras:

3 A 5 VECES POR SEMANA

Leguminosas:

1 A 2 VECES POR SEMANA

Harinas:

3 A 5 VECES POR SEMANA

Refrescos:

1 A 2 VECES POR SEMANA

6. Observaciones

¿Recibe usted ayuda de algún programa de asistencia? (Especifique):

ESTATAL

En caso de recibir un programa, indique el nombre:

PROGRAMA

GUARDAR

7.1 El portal genera un **No. de Folio** con el que le podrás dar seguimiento.

**Folio: 2022-00116.** Se ha guardado la información correctamente, **recuerda que la solicitud continúa en edición.**

Al subir toda la documentación se te mostrará el botón para "Terminar" y enviar la solicitud a revisión. No olvides terminar la solicitud, de lo contrario no podrás participar en el proceso de selección de beneficiarios.

Cerrar



## DIRECCIÓN DE TECNOLOGÍAS DE INFORMACIÓN

### "Cómo capturar una solicitud de beca desde el portal"

Nº: SI-RC43  
Nombre: Manual de Usuario  
Responsable: DTI

8. Continúa con el registro de los **Documentos** para terminar la solicitud da clic en el botón **Terminar edición**.

✓ Datos del Solicitante

✓ Datos del Beneficiario

✓ Datos del Padre

✓ Datos de la Madre

✓ Datos Escolares

✓ Información Socioeconómica

**Documentos**

## Documentos



Documentación.

Formatos permitidos jpg, png o pdf. Tamaño máximo 2MB.

5/5 documentos obligatorios

Documento	Vigencia		
* CURP Solicitante	27/04/2022		
* Acta de Nacimiento Solicitante	27/04/2022		
* Comprobante de Domicilio Solicitante	06/06/2022		
* INE Solicitante(ANVERSO)	27/04/2022		
* INE Solicitante(REVERSO)	27/04/2022		

Boleta Calificaciones ciclo escolar anterior



Seleccionar un archivo...

GUARDAR

TERMINAR EDICIÓN

**"Cómo capturar una solicitud de beca desde el portal"**

Nº: SI-RC43  
Nombre: Manual de Usuario  
Responsable: DTI

9. Posteriormente se muestra el **aviso de privacidad**.

Da clic en Aceptar los términos y condiciones para continuar.

formatos permitidos jpg, png o pdf. tamaño máximo 2mb.

5/5 documentos obligatorios

Documento	Vigencia
* CL	documentación adjunta en la plataforma del sistema municipal de becas, será motivo suficiente para cancelar el proceso de su solicitud.
* Ac	<b>El cumplimiento de REQUISITOS Y CONSIDERACIONES, no garantiza el otorgamiento del apoyo. Al terminar el periodo de registro se realizará un proceso de revisión y selección de los beneficiarios, por lo cual le solicitamos estar al pendiente de su correo electrónico y avisos de esta página.</b>
* Co	
* IN	
* IN	
Bol	

Manifiesto bajo protesta de decir verdad, que los datos son ciertos y acepto que puedan ser utilizados por las autoridades educativas y en caso de incurrir en falsedad, soy consciente de las consecuencias que esto amerite, que no cuento con ningún otro apoyo económico para sus estudios y que no guarda relación de parentesco consanguíneo en línea recta sin limitación de grado, colateral hasta el cuarto grado, por afinidad hasta el segundo grado o civil, con persona alguna que labore en la Administración Pública Municipal de León, Centralizada y Paramunicipal.

☒ He leído y acepto los términos y condiciones


Cerrar Continuar

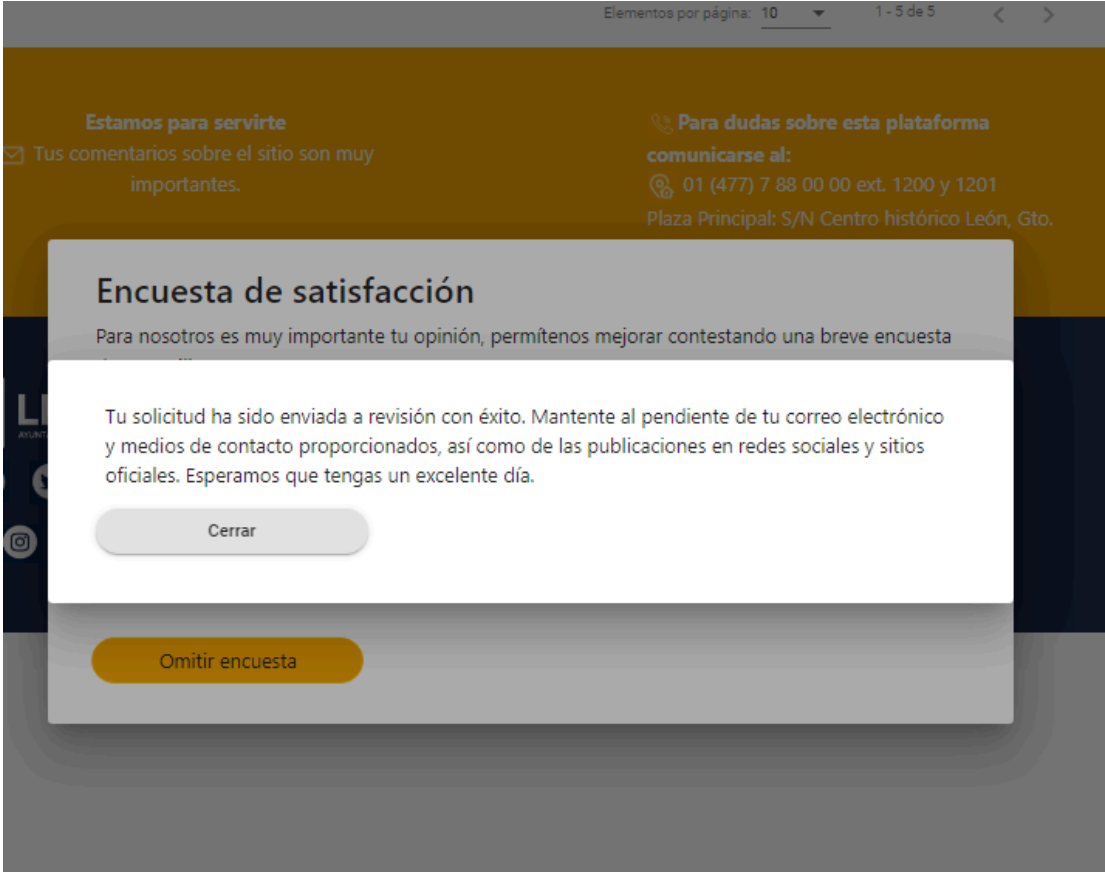
Estamos para servirte

Tus comentarios sobre el sitio son muy importantes.


Para dudas sobre esta plataforma comunicarse al:

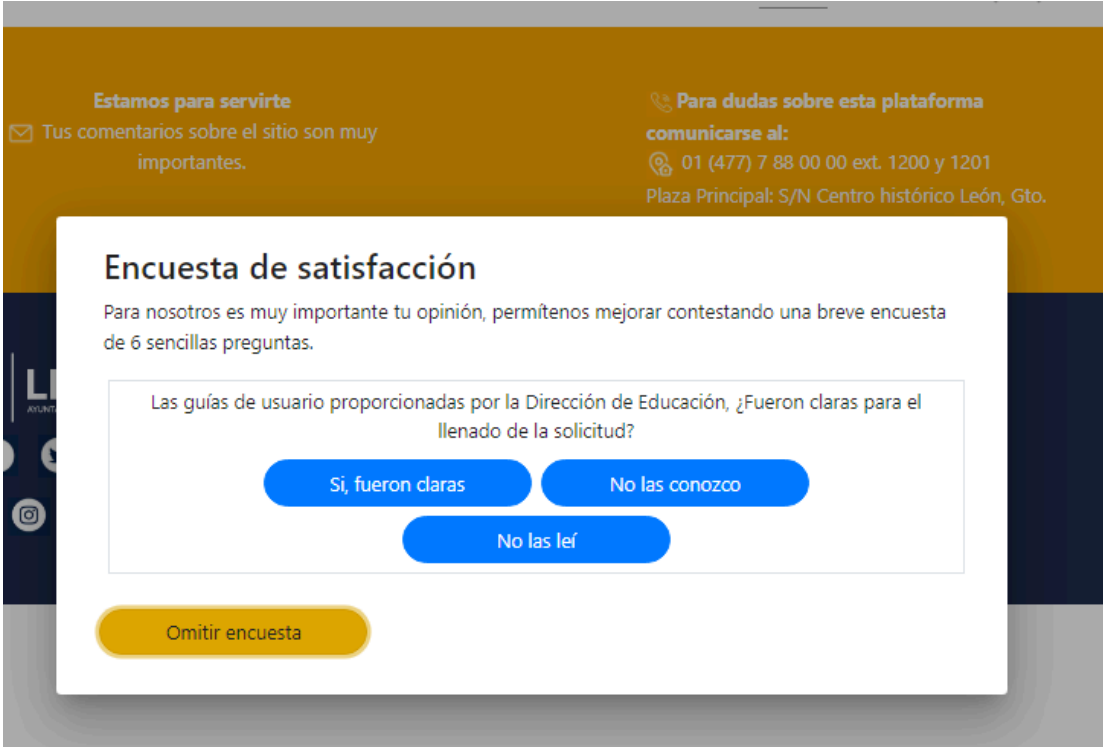

01 (477) 7 88 00 00 ext. 1200 y 1201  
Plaza Principal: S/N Centro histórico León, Gto.


	DIRECCIÓN DE TECNOLOGÍAS DE INFORMACIÓN	
	<b>"Cómo capturar una solicitud de beca desde el portal"</b>	Nº: SI-RC43 Nombre: Manual de Usuario Responsable: DTI

<p>10. La solicitud es enviada a <b>Revisión</b> para su verificación por la Dependencia de Educación.</p>	
--	---



	DIRECCIÓN DE TECNOLOGÍAS DE INFORMACIÓN	
	<b>"Cómo capturar una solicitud de beca desde el portal"</b>	Nº: SI-RC43 Nombre: Manual de Usuario Responsable: DTI

<p>11. Al terminar el registro de la solicitud aparece la siguiente <b>Encuesta de satisfacción</b>, es importante conocer tu opinión.</p>	
<p>12. Para dar seguimiento a tu Solicitud ingresa a la sección de <b>Mis Solicitudes</b>, y visualiza el estatus en el que se encuentra.</p>	

	DIRECCIÓN DE TECNOLOGÍAS DE INFORMACIÓN	
	<b>"Cómo capturar una solicitud de beca desde el portal"</b>	Nº: SI-RC43 Nombre: Manual de Usuario Responsable: DTI

<p>4. Revisa tu cuenta de correo electrónico ya que recibirás un correo de confirmación de tu solicitud enviada.</p>	<div> <div> <div>Portal de Apoyos Municipales   Solicitud de Apoyo</div> <div>Recibidos x</div> </div> <div> <div>portal.apoyosdes@leon.gob.mx</div> <div>para mí</div> </div> <div> <div>mié, 20 abr, 12:11 (hace 6 días)</div> <div>☆ ↶ ⋮</div> </div> </div> <div> <div> <div>Portal de Apoyo Municipales León</div> <div>Trámite:Becas</div> </div> <div> <div>Estimado Ciudadano: ANA MARIA PEREZ PADRO</div> <div>Se recibió su solicitud para el trámite de Becas, misma que se identificará con el número de folio 2022-00120, para su seguimiento en el portal.</div> <div>A continuación, se procederá con la revisión y validación de sus datos y documentos y una vez finalizado el proceso de validación, se le estará enviando un correo electrónico con los pasos a seguir en su proceso.</div> <div>En caso de que la documentación no cumpla con los requisitos o no sea legible, su solicitud será rechazada.</div> <div>Atentamente</div> <div>Dirección General de Educación</div> </div> <div> <div>Favor de NO responder a este correo electrónico ya que el Municipio de León no podrá responder ni dar seguimiento a las consultas que se envíen a esta dirección de correo electrónico.</div> </div> </div>
--	--